



ПОЛИТЕХ
Санкт-Петербургский
политехнический университет
Петра Великого

Основы работы в электронной информационно-образовательной среде

*Ответственный за внедрение электронного обучения в ИПМЭиТ доцент
Краснов С.В.*

23.08.2023

Электронная информационно-образовательная среда включает в себя распределенную систему электронного обучения, информационно-библиотечный комплекс, Личные кабинеты и портфолио, ИТ-сервисы, Автоматизированные системы управления учебным процессом и др.

РАСПРЕДЕЛЕННАЯ СИСТЕМА ЭЛЕКТРОННОГО ОБУЧЕНИЯ

Распределенная система электронного обучения представляет собой сеть образовательных порталов и MOOK-курсы на различных платформах.

Обеспечивает возможность:

- модульного построения образовательных программ;
- индивидуализации траектории обучения;
- практикоориентированного обучения;
- реализации академической мобильности;
- построения сетевого взаимодействия.



Перечень обязательных онлайн-курсов на 1 курсе для студентов бакалавриата очной формы обучения

№	Наименование курса	Платформа	Семестр
1	Цифровая грамотность	НПОО	1
2	Философия	НПОО	1
3	Делопроизводство (Документационное обеспечение)	НПОО	1
4	Концепции современного естествознания	НПОО	1
5	Экономическая теория: Микроэкономика	СДО ИПМЭиТ	1
6	Физическая культура	НПОО	2
7	История	СДО СПбПУ	2
8	Экономика предприятия. Часть 1	НПОО	2
9	Экономическая теория: Макроэкономика	СДО ИПМЭиТ	2

Дистанционные курсы расположены на следующих порталах:

1. Национальный портал «Открытое образование» (НПОО) openedu.ru
2. Система дистанционного обучения СПбПУ (СДО СПбПУ) <https://lms.spbstu.ru>
3. Система дистанционного обучения ИПМЭиТ (СДО ИПМЭиТ) <https://dl-imet.spbstu.ru>
4. Порталы дистанционных образовательных технологий других институтов

Всю справочную информацию, ссылки, помощь и т.д. по вопросам дистанционного обучения можно получить перейдя на сайт Открытый Политех

<http://open.spbstu.ru>



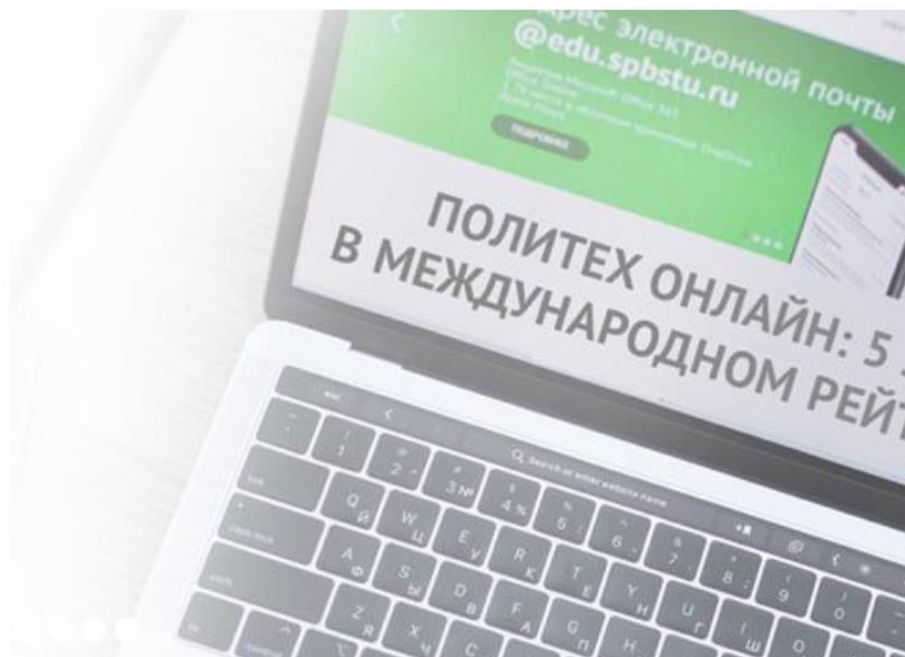
ДИСТАНТ ЭИОС ▼ ЭЛЕКТРОННОЕ ОБУЧЕНИЕ ▼ ДОКУМЕНТЫ ▼ СЕРТИФИКАТЫ О НАС ▼







STARS™
RATING SYSTEM




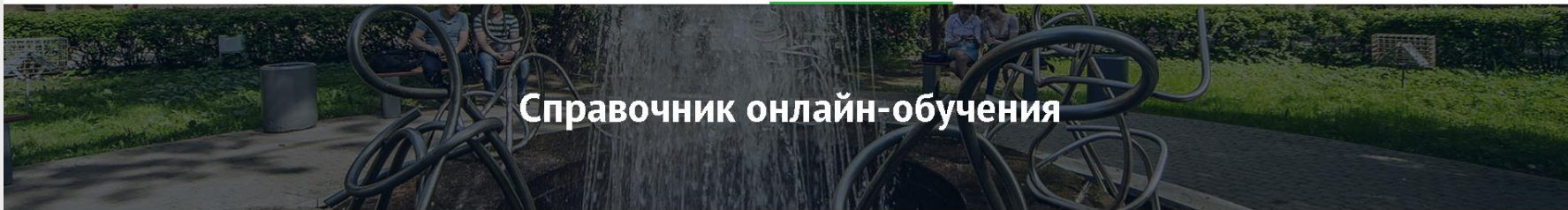
Online Learning




[open.spbstu.ru/edu-onlain-help/](#)

 **ОТКРЫТЫЙ
ПОЛИТЕХ**

ДИСТАНТ ЭИОС **ЭЛЕКТРОННОЕ ОБУЧЕНИЕ** ДОКУМЕНТЫ СЕРТИФИКАТЫ О НАС 




Справочник онлайн-обучения




Студентам

- 📖 Как учиться на онлайн-курсе
- 📖 Перечень онлайн-курсов
- 📖 Модуль мобильности
- 📖 Работа с порталом «Открытое образование»
- 📖 Работа с образовательными порталами СПбПУ



Преподавателям

- 📖 Презентация к вводной лекции по курсу «Работа в электронной информационно-образовательной среде»
- 📖 Ваш курс на портале ЭИОС СПбПУ
- 📖 Ваш курс на портале openedu.ru



Сотрудникам

Дирекция:

- 📖 Выдача пароля через АСУ-Деканат
- 📖 Загрузка работ и проектов через АСУ-Деканат
- 📖 Памятка по работе верификатора

Если возникли трудности:

Поля, отмеченные звездочкой*, обязательны для заполнения. Постарайтесь дать точное описание возникшей проблемы.

Фамилия *

Имя *

Отчество

Для записи на любой курс обучения необходимо использовать логин и пароль от личного кабинета студента (единая учетная запись)

Пример логина: [ivanov.sv](#)

Пример почтового адреса: ivanov.sv@edu.spbstu.ru

Доступ к корпоративной почте осуществляется по адресу <http://mymail.spbstu.ru> (outlook.com)

Если единый логин и пароль не пришел на почту, указанную при поступлении, его можно по личному электронному пропуску в информационных киосках.

Адреса киосков: Главный учебный корпус ([справа от входа](#)), 1-й учебный корпус ([слева от входа](#)), 50 УК (у вахты)

В случае неудачной попытки следует обратиться в техподдержку по почте support@spbstu.ru или дирекцию института.

Важное условие: Вы должны быть зачислены в СПбПУ приказом и у Вас должен быть пропуск.

Для входа в личный кабинет обучающегося необходимо использовать кнопку «Вход по единой учетной записи»

**ПОЛИТЕХ**

Санкт-Петербургский
политехнический университет
Петра Великого

Авторизация

Для АВТОРИЗАЦИИ нажмите на зеленую кнопку



По всем вопросам, связанным с Личным Кабинетом просим
обращаться в Службу поддержки: lksupport@spbstu.ru

Доступ к корпоративной почте осуществляется по адресу <http://mymail.spbstu.ru> с использованием почтового адреса и пароля от личного кабинета

Outlook



← ivanov.sv@edu.spbstu.ru

Введите пароль

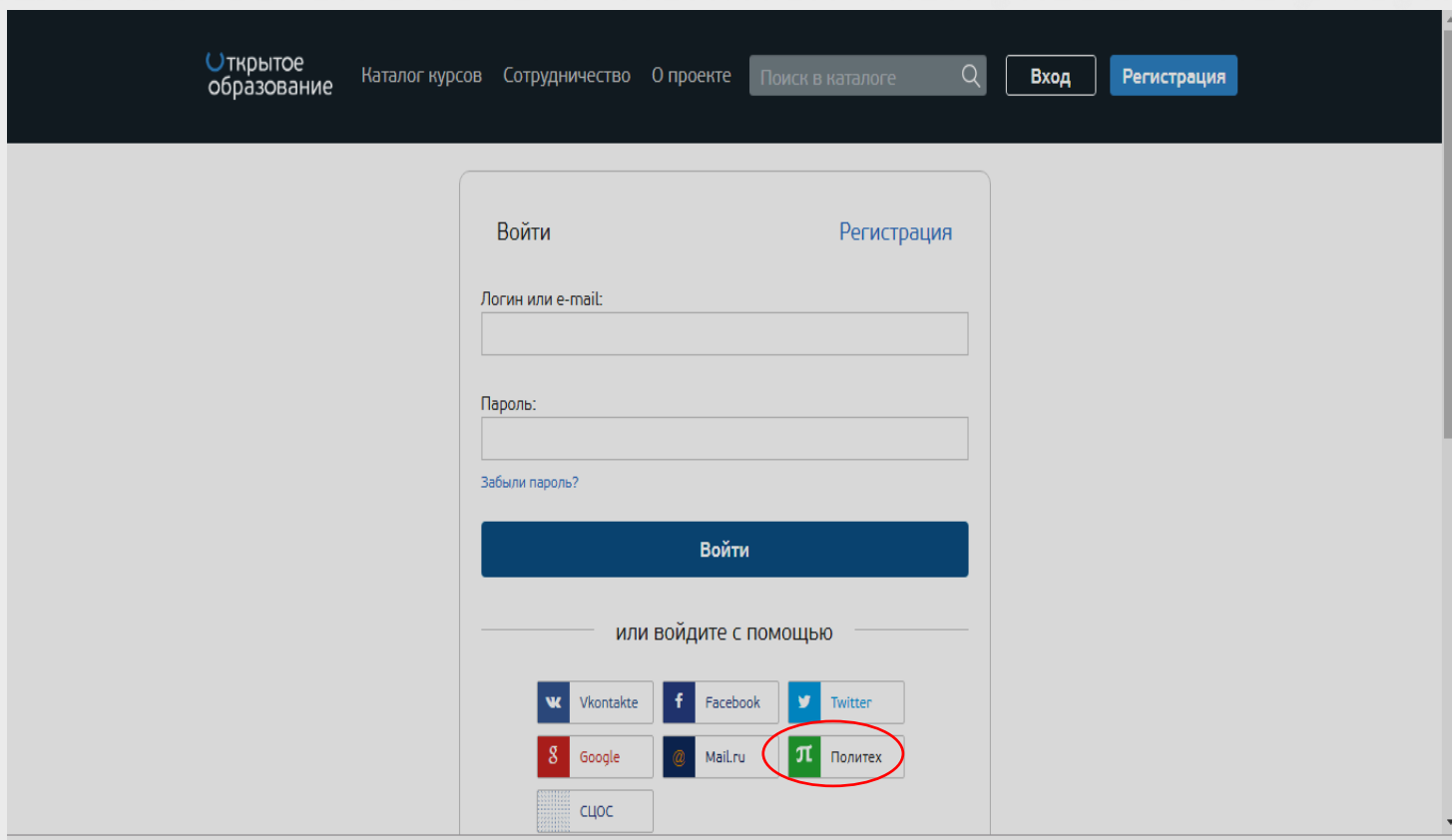
Пароль

[Я не помню свой пароль](#)

Войти

Для записи на курс на портале «Открытое образование» (openedu.ru) необходимо зарегистрироваться.

1. Для регистрации (входа) следует выбрать на панели социальных сетей значок «Политех» как указано на рисунке:



Открытое образование Каталог курсов Сотрудничество О проекте Поиск в каталоге Вход Регистрация

Войти Регистрация

Логин или e-mail:

Пароль:

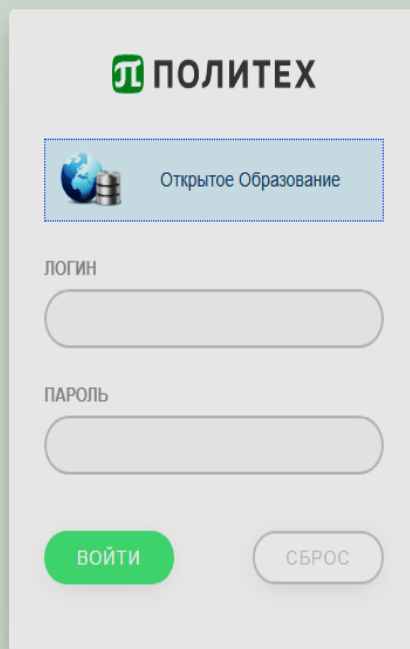
Забыли пароль?

Войти

или войдите с помощью

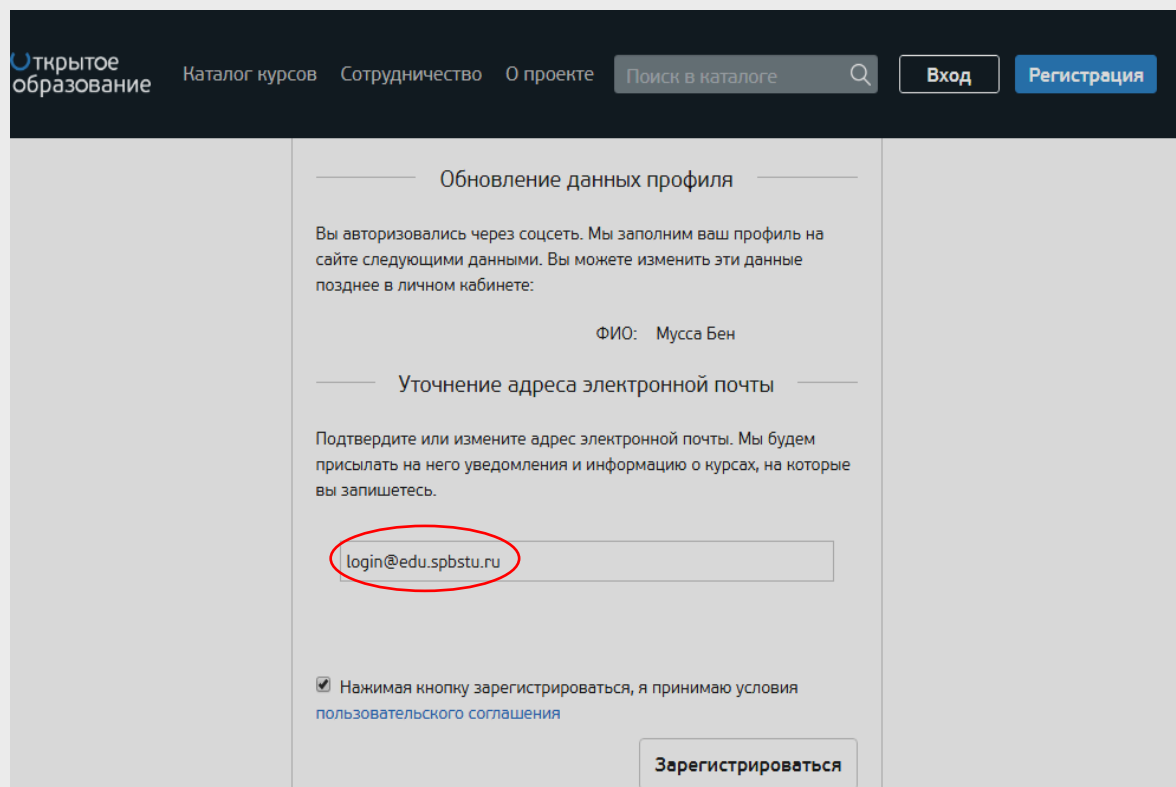
Vkontakte Facebook Twitter Google Mail.ru **Политех** СЦОС

После нажатия на клавишу «Политех» Вы будете переадресованы на страницу ввода логина и пароля от личного кабинета СПбПУ, на которой Вам потребуется их ввести.



The screenshot shows a login interface for the Politekh portal. At the top is the Politekh logo. Below it is a blue button with a globe icon and the text «Открытое Образование». Underneath are two input fields: the first is labeled «ЛОГИН» and the second is labeled «ПАРОЛЬ». At the bottom are two buttons: a green «ВОЙТИ» button and a grey «СБРОС» button.

3. После прохождения авторизации появится окно как показано на рисунке. Здесь необходимо внимательно проверить адрес корпоративной почты СПбПУ (например, ivanov.ab@edu.spbstu.ru), поставить галочку и нажать кнопку Зарегистрироваться.



Открытое образование | Каталог курсов | Сотрудничество | О проекте | Поиск в каталоге | Вход | Регистрация

Обновление данных профиля

Вы авторизовались через соцсеть. Мы заполним ваш профиль на сайте следующими данными. Вы можете изменить эти данные позднее в личном кабинете:

ФИО: Мусса Бен

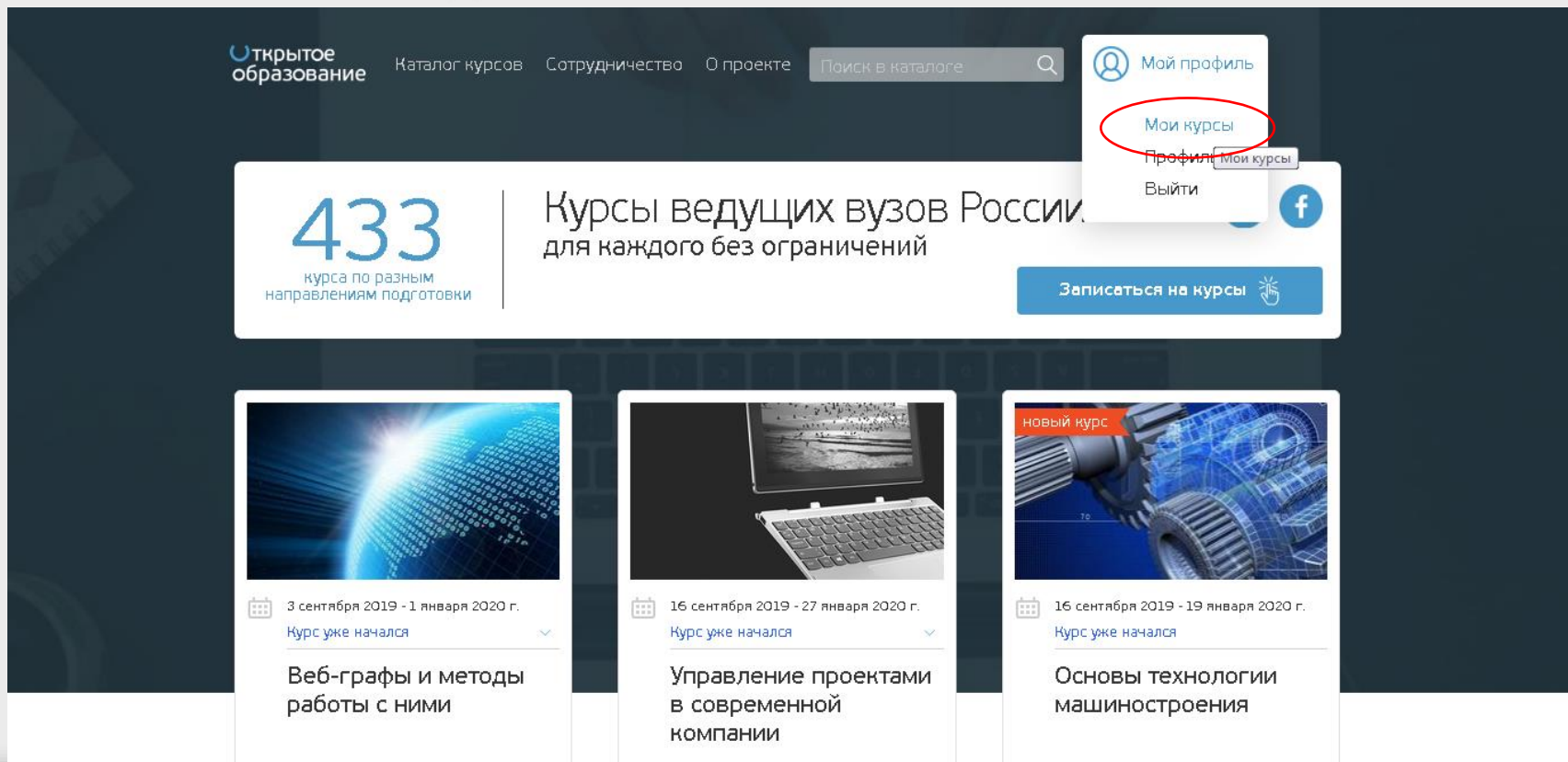
Уточнение адреса электронной почты

Подтвердите или измените адрес электронной почты. Мы будем присылать на него уведомления и информацию о курсах, на которые вы запишетесь.

☒ Нажимая кнопку зарегистрироваться, я принимаю условия [пользовательского соглашения](#)

[Зарегистрироваться](#)

После регистрации и входа на портал «Открытое образование» все курсы текущего семестра по учебному плану появятся у Вас при переходе по ссылке «Мои курсы»



The screenshot displays the 'Открытое образование' (Open Education) portal. At the top, there is a navigation bar with links: 'Открытое образование', 'Каталог курсов', 'Сотрудничество', and 'О проекте'. A search bar labeled 'Поиск в каталоге' is also present. On the right, a user profile dropdown menu is open, showing options: 'Мой профиль', 'Мои курсы' (highlighted with a red circle), 'Профиль моих курсов', and 'Выйти'. Below the navigation bar, a large banner features the number '433' and the text 'курсы по разным направлениям подготовки' (courses in various fields of preparation). To the right of the banner, it says 'Курсы ведущих вузов России для каждого без ограничений' (Courses of leading Russian universities for everyone without restrictions). A blue button labeled 'Записаться на курсы' (Sign up for courses) is located at the bottom right of the banner. Below the banner, there are three course cards. Each card includes a calendar icon, a date range, and a status 'Курс уже начался' (Course has already started). The first card is for 'Веб-графы и методы работы с ними' (Web graphs and methods of working with them) from September 3, 2019, to January 1, 2020. The second card is for 'Управление проектами в современной компании' (Project management in a modern company) from September 16, 2019, to January 27, 2020. The third card is for 'Основы технологии машиностроения' (Basics of machine building technology) from September 16, 2019, to January 19, 2020.

Открытое образование | Каталог курсов | Сотрудничество | О проекте | Поиск в каталоге

Мой профиль
Мои курсы
Профиль моих курсов
Выйти

433
курсы по разным направлениям подготовки

Курсы ведущих вузов России
для каждого без ограничений

Записаться на курсы

3 сентября 2019 - 1 января 2020 г.
Курс уже начался

Веб-графы и методы работы с ними

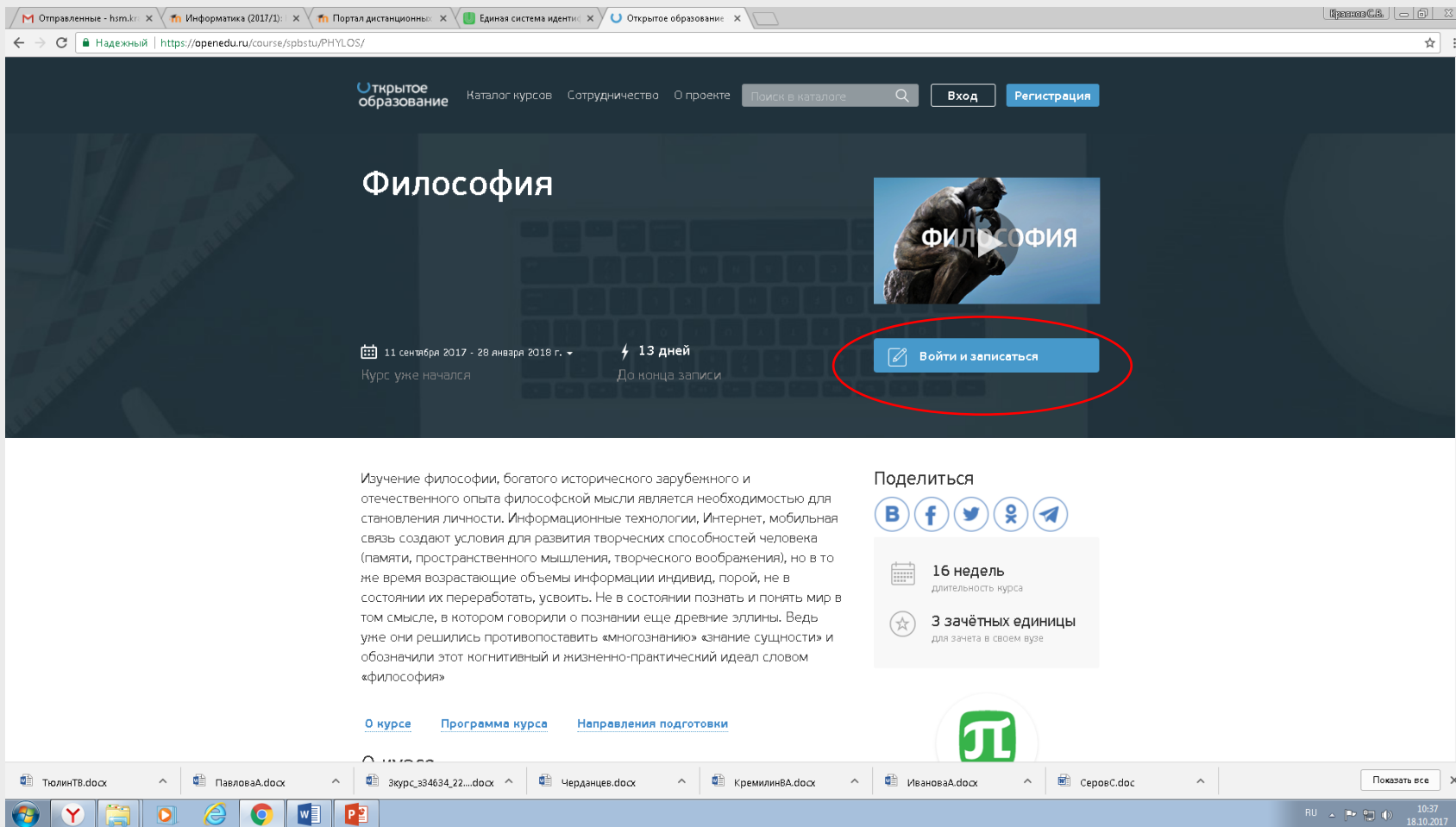
16 сентября 2019 - 27 января 2020 г.
Курс уже начался

Управление проектами в современной компании

16 сентября 2019 - 19 января 2020 г.
Курс уже начался

Основы технологии машиностроения

Можно также найти нужный курс и записаться.



Открытое образование

Каталог курсов Сотрудничество О проекте

Поиск в каталоге

Вход Регистрация

Философия

11 сентября 2017 - 28 января 2018 г. 13 дней

Курс уже начался До конца записи

[Войти и записаться](#)

Изучение философии, богатого исторического зарубежного и отечественного опыта философской мысли является необходимостью для становления личности. Информационные технологии, Интернет, мобильная связь создают условия для развития творческих способностей человека (памяти, пространственного мышления, творческого воображения), но в то же время возрастающие объемы информации индивид, порой, не в состоянии их переработать, усвоить. Не в состоянии познать и понять мир в том смысле, в котором говорили о познании еще древние эллины. Ведь уже они решились противопоставить «многознанию» «знание сущности» и обозначили этот когнитивный и жизненно-практический идеал словом «философия»

[О курсе](#) [Программа курса](#) [Направления подготовки](#)

Поделиться

16 недель
длительность курса

3 зачётных единицы
для зачета в своем вузе

Показать все

Для обучения на внутренних порталах университета (<http://lms.spbstu.ru>), своего института (<http://dl-imet.spbstu.ru>), других институтов (http://dl***.spbstu.ru) необходимо только войти по этим адресам, используя логин и пароль единой учетной записи (пароль от личного кабинета)

Пример входа в портал представлен на следующих слайдах.



Русский (ru) ▾

 Вход



Модуль мобильности


Подробнее



Поиск курса



Каталог курсов



Sign In

☐ Запомнить логин[Forgot Password?](#)

вход по единой записи СПбПУ

Вход



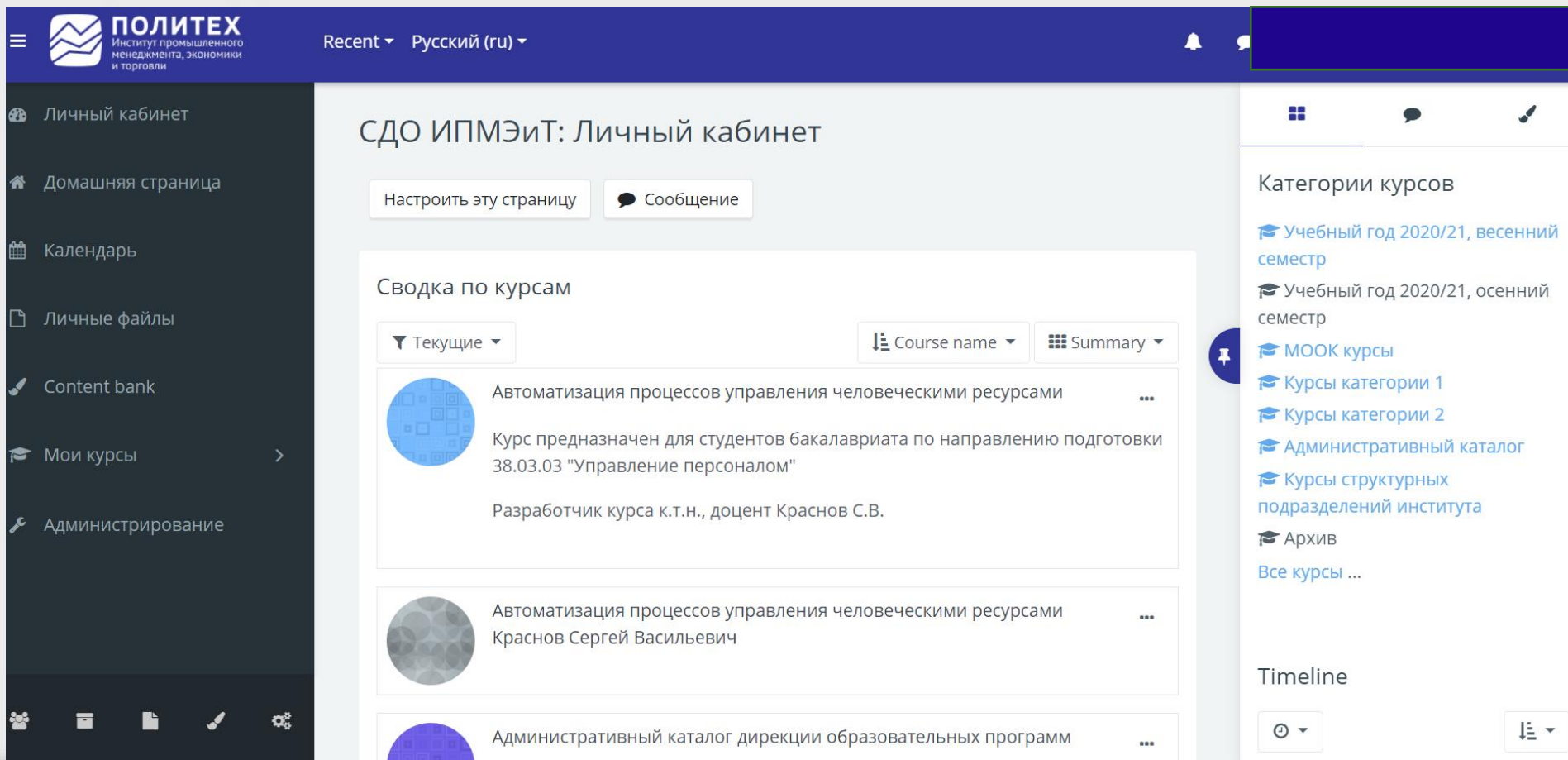
ЛОГИН:

ПАРОЛЬ:

ВХОД

СБРОС

После входа на портал по единой учетной записи Вы увидите список курсов на которые Вы записаны преподавателем:



The screenshot displays the POLITECH portal interface. The top navigation bar is dark blue with the POLITECH logo and text 'Институт промышленного менеджмента, экономики и торговли'. It includes a language selector set to 'Русский (ru)' and a notification bell icon. A dark sidebar on the left contains menu items: 'Личный кабинет', 'Домашняя страница', 'Календарь', 'Личные файлы', 'Content bank', 'Мои курсы', and 'Администрирование'. The main content area is titled 'СДО ИПМЭиТ: Личный кабинет' and features buttons for 'Настроить эту страницу' and 'Сообщение'. Below this is a 'Сводка по курсам' section with a dropdown menu set to 'Текущие'. It lists three courses, each with a circular icon, title, description, and instructor name. The right sidebar shows 'Категории курсов' with links for 'Учебный год 2020/21, весенний семестр', 'Учебный год 2020/21, осенний семестр', 'МООК курсы', 'Курсы категории 1', 'Курсы категории 2', 'Административный каталог', 'Курсы структурных подразделений института', 'Архив', and 'Все курсы ...'. At the bottom right is a 'Timeline' section with a clock icon and a list icon.

ПОЛИТЕХ
Институт промышленного менеджмента, экономики и торговли

Recent ▾ Русский (ru) ▾

Личный кабинет

Домашняя страница

Календарь

Личные файлы

Content bank

Мои курсы >

Администрирование

СДО ИПМЭиТ: Личный кабинет

Настроить эту страницу Сообщение

Сводка по курсам

Текущие ▾ Course name ▾ Summary ▾

Автоматизация процессов управления человеческими ресурсами ...

Курс предназначен для студентов бакалавриата по направлению подготовки 38.03.03 "Управление персоналом"

Разработчик курса к.т.н., доцент Краснов С.В.

Автоматизация процессов управления человеческими ресурсами ...

Краснов Сергей Васильевич

Административный каталог дирекции образовательных программ ...

Категории курсов

Учебный год 2020/21, весенний семестр

Учебный год 2020/21, осенний семестр

МООК курсы

Курсы категории 1

Курсы категории 2

Административный каталог

Курсы структурных подразделений института

Архив

Все курсы ...

Timeline

Если Вы не обнаружили тех курсов, на которые Вы должны быть записаны обратитесь к преподавателю-куратору курса, используя форум или на занятии.

Если у Вас возникли проблемы с учетной записью необходимо обратиться в дирекцию института с просьбой сбросить пароль или самостоятельно сбросить пароль на информационном киоске.

Если Вы есть в приказе на зачисление, но у Вас нет логина от личного кабинета и не получается его получить в дирекции или в информационном киоске необходимо обратиться в Центр открытого образования (НИК, ауд.В.1.22)

Информационно-библиотечный комплекс (ИБК) обеспечивает доступ ко всем видам информации, обучает использованию научно-образовательных ресурсов. Доступ к ИБК осуществляется по адресу: <https://library.spbstu.ru> с использованием единой учетной записи



ПОЛИТЕХ
Информационно-библиотечный
комплекс

[Памятка](#)[Как нас найти](#)[Получить пароль](#)[ВОЙТИ](#)[Об ИБК](#)[Читателям](#)[Преподавателям](#)[Авторам](#)[Поиск информации](#)[Услуги](#)[Обучение](#)[FAQ](#)[Работаем на удалёнке](#)[Главная](#) / [Авторизация](#)

Вход

[ВХОД ЧЕРЕЗ СИСТЕМУ ЕДИНОГО ВХОДА СПБПУ](#)[Забыли пароль?](#) [Регистрация](#)




jivo


Напишите нам, мы онлайн!


В условиях когда занятия организованы в дистанционном формате занятия проводятся в форме вебинаров на платформе MS Teams.

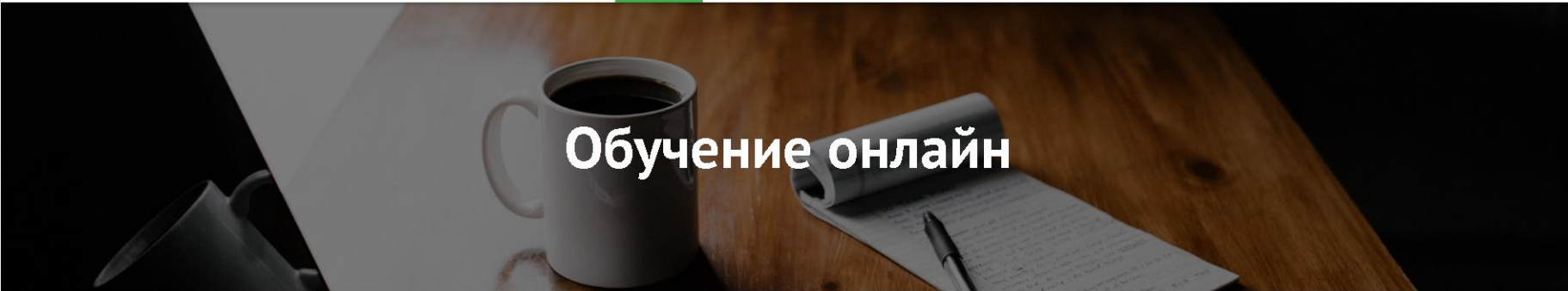
Переход на платформу MS Teams осуществляется из расписания занятий (ruz.spbstu.ru) по ссылке **DL, ауд. Дистанционно**. И далее с курса на сайте СДО по ссылке **Ссылка на вебинарную комнату по курсу (MS Teams)**. Для входа на платформу используются адрес корпоративной почты в формате ivanov.sv@edu.spbstu.ru и пароль от личного кабинета.

Всю подробную информацию по дистанционной форме обучения можно найти разделе Дистант на сайте Открытый Политех: <https://open.spbstu.ru/distant/>


Не защищено | open.spbstu.ru/distant/

 **ОТКРЫТЫЙ
ПОЛИТЕХ**

[ДИСТАНТ](#) [ЭИОС](#) [ЭЛЕКТРОННОЕ ОБУЧЕНИЕ](#) [ДОКУМЕНТЫ](#) [СЕРТИФИКАТЫ](#) [О НАС](#) 




Обучение онлайн



Организация образовательного процесса

Сервисы
Доступ к электронным ресурсам


Локальные нормативные акты
Приказы и распоряжения СПбПУ по организации образовательного процесса в период



Промежуточная и итоговая аттестация

Промежуточная аттестация

Государственная итоговая аттестация



Преподавателям

Сервисы
Доступ к электронным ресурсам

Методические рекомендации и инструкции
В этом разделе представлены методические рекомендации и инструкции разработанные в

Контакты:

Техподдержка студентов института:

dl-imet@yandex.ru

Техподдержка университета:

support@spbstu.ru

Техподдержка портала Открытое образование
(opened.ru) в Политехе

openedu@spbstu.ru

Презентацию можно посмотреть на сайте института

https://imet.spbstu.ru/pravila_i_poryadok_izucheniya_onlayn_kursov/



ПОЛИТЕХ

Санкт-Петербургский
политехнический университет
Петра Великого

Спасибо за внимание!